

PixiWeb Apprenti

Nouveautés version 2020

Ce document décrit les nouveautés de la version 2020 de PixiWeb Apprenti par rapport à la version 2017. Les nouveautés résultent de la mise en place du nouveau Cerfa No 10103*07.

Contenu

Contenu

Information importante	2
Prise en charge du Cerfa No 10103*07	3
Modification de la version du Cerfa	3
Evolutions du Cerfa	4
Tables	6
CFA.....	6
Divers	7
Gestion du remplissage du cadre réservé à l'organisme d'enregistrement.....	7

Information importante

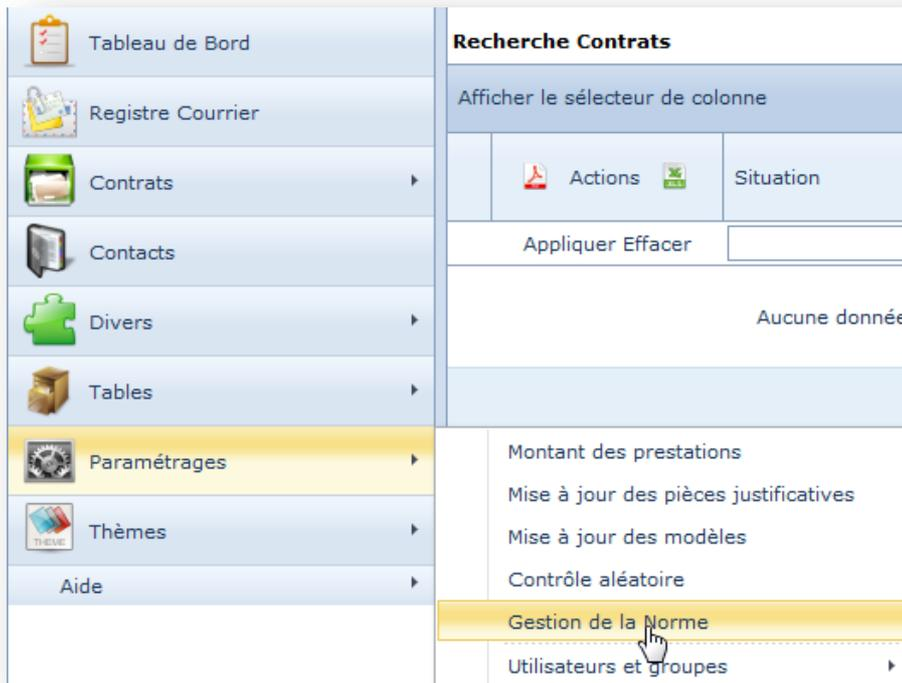
La version ESR de Firefox n'est plus compatible, il faut utiliser la version normale de Firefox.
(a télécharger [ici](#) pour ceux qui avaient une ancienne version de Firefox)

Prise en charge du Cerfa No 10103*07

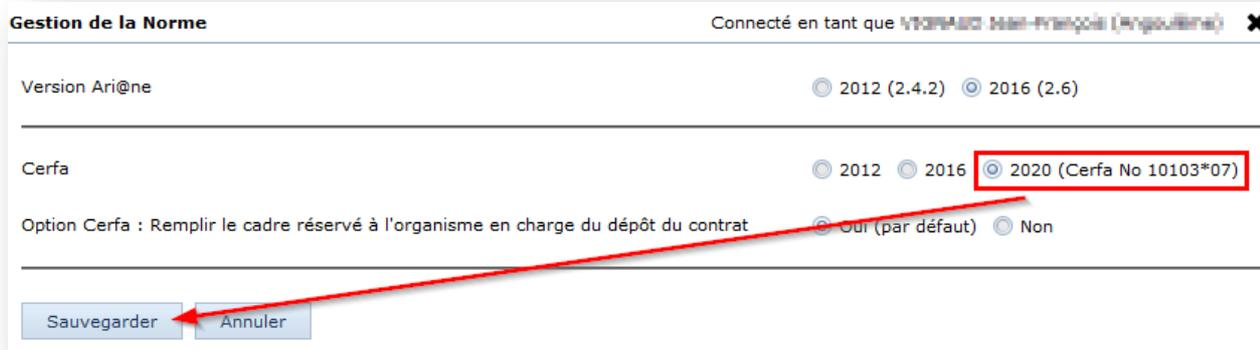
Modification de la version du Cerfa

Le Cerfa FA13 a évolué de la version 6 à la version 7a u 1^{er} janvier 2020.

Pour basculer sur le nouveau Cerfa, il faut le définir au niveau du point de menu « Paramétrages → Gestion de norme » :



La fenêtre de gestion s'ouvre, permettant de modifier la version du Cerfa et de valider en cliquant sur le bouton « Sauvegarder » :



Une fois validée, lors de l'édition d'un contrat qui était en version « 2016 » ce sera la nouvelle version qui s'affichera :

 Liberté • Égalité • Fraternité RÉPUBLIQUE FRANÇAISE Ministère du travail		Contrat d'apprentissage (art. L6211-1 et suivants du code du travail)	 N° 10103*07 FA 13		
(Lire ATTENTIVEMENT la notice Cerfa n°51649#04 avant de remplir ce document)					
Mode contractuel de l'apprentissage 11					
L'EMPLOYEUR		<input checked="" type="checkbox"/> employeur privé		<input type="checkbox"/> employeur « public »*	
Nom et prénom ou dénomination : MASSON GERARD		N° SIRET de l'établissement d'exécution du contrat : 131018171812121118181811181			
Adresse de l'établissement d'exécution du contrat : N° 19 Voie RUE DES MERCIERS Complément :		Type d'employeur : 11121 Employeur spécifique : 101 Code activité de l'entreprise (NAF) : 14171511121			
Code postal : 11171010101 Commune : LA ROCHELLE		Effectif total salariés de l'entreprise : 11111111111			
Téléphone : 1111111111111111		Convention collective applicable :			
Courriel : _____@_____		Code IDCC de la convention 11111			
*Pour les employeurs du secteur public, adhésion de l'apprenti au régime spécifique d'assurance chômage : <input type="checkbox"/>					
L'APPRENTI(E)					

Evolutions du Cerfa

Certaines informations disparaissent :

- Global :
 - Case à cocher « Contrat » et « Avenant » ;
- Pavé « L'employeur » :
 - Numéro de télécopie;
- Pavé « Le contrat » :
 - Prime de panier ;
- Pavé « La formation » :
 - Organisation de la 1^{ère} année ;
 - Organisation de la 2^{ème} année ;
 - Organisation de la 3^{ème} année ;
 - Inspection pédagogique compétente ;
 - Date d'inscription de l'apprenti ;
- Pavé « Cadre réservé à l'organisme d'enregistrement » :
 - No de gestion interne ;
 - Adresse de l'organisme (No, voie, code postal et commune) ;

- ⇒ Les champs organisation de la 1^{ère}, 2^{ème} et 3^{ème} sont remplacés par une date de début et de fin de cycle ainsi qu'un champ durée de la formation qui est l'addition des heures des différentes années de la formation.

LA FORMATION	
Etablissement de formation responsable : CFA 3IFA	Diplôme ou titre visé par l'apprenti : 511
N° UAI de l'établissement : 0181110811X	Intitulé précis : CUISINE (CAP)
Adresse : N° Voie ROUTE DU MANS	Code du diplôme : 5002211391
Complément : BP 108	Organisation de la formation :
Code postal : 811003 Commune : ALENCON CEDEX	1 ^{ère} année, du 07/10/2019 au 10/07/2020 : 1420 heures
Visa de l'établissement de formation (cachet ou signature du directeur)	2 ^{ème} année, du 01/10/2020 au 30/08/2021 : 1420 heures
	3 ^{ème} année, du 11/11/2021 au 11/11/2022 : 1111 heures
	Inspection pédagogique compétente : 1
	Date d'inscription de l'apprenti : 18/11/2019

Figure 1 : Cerfa 2016

LA FORMATION	
CFA d'entreprise : <input type="checkbox"/> oui <input checked="" type="checkbox"/> non	Diplôme ou titre visé par l'apprenti : 511
Dénomination du CFA responsable :	Intitulé précis :
CFA 3IFA	CUISINE (CAP)
N° UAI du CFA : 0181110811X	Code du diplôme : 5002211391
N° SIRET du CFA : 34793920900032	Organisation de la formation en CFA :
Adresse : N° Voie ROUTE DU MANS	Date de début du cycle de formation :
Complément : BP 108	07/10/2019
Code postal : 811003	Date prévue de fin des épreuves ou examens :
Commune : ALENCON CEDEX	30/08/2021
Visa du CFA (cachet et signature du directeur)	Durée de la formation : 1840 heures

Figure 2 : Cerfa 2020

Tables

CFA

Le nouveau Cerfa No10103*07 a deux nouveaux champs « Siret » et « CFA d'entreprise » au niveau du cadre « Formation ». Ceux-ci ont été ajoutés au niveau de la fenêtre d'édition des CFA.

Vous pouvez les modifier depuis le point de menu « Tables → CFA » ou directement en saisie de contrat

Création/Modification d'un Centre de Formation d'Apprentis (CFA)

N° Cfa (UAI)	0333161G	<input type="checkbox"/> NPU
Siret du CFA	34793920900032	CFA d'entreprise <input checked="" type="checkbox"/> Oui
Nom du CFA	DISTECH UNIVERSITE MONTESQUIEU	
N°/Voie/Libél. Voie	35	AVENUE <input checked="" type="checkbox"/> ABADIE
Compl. Localisation		
Import Commune	33072 BORDEAUX CEDEX	<input checked="" type="checkbox"/> ...
Code Postal / Ville	33072	BORDEAUX CEDEX
Cedex Postal / Cedex		
Distribution spéciale	<input checked="" type="checkbox"/>	
Tél/Fax	0556009722	
Contact		
Em@il		

Sauvegarder Annuler

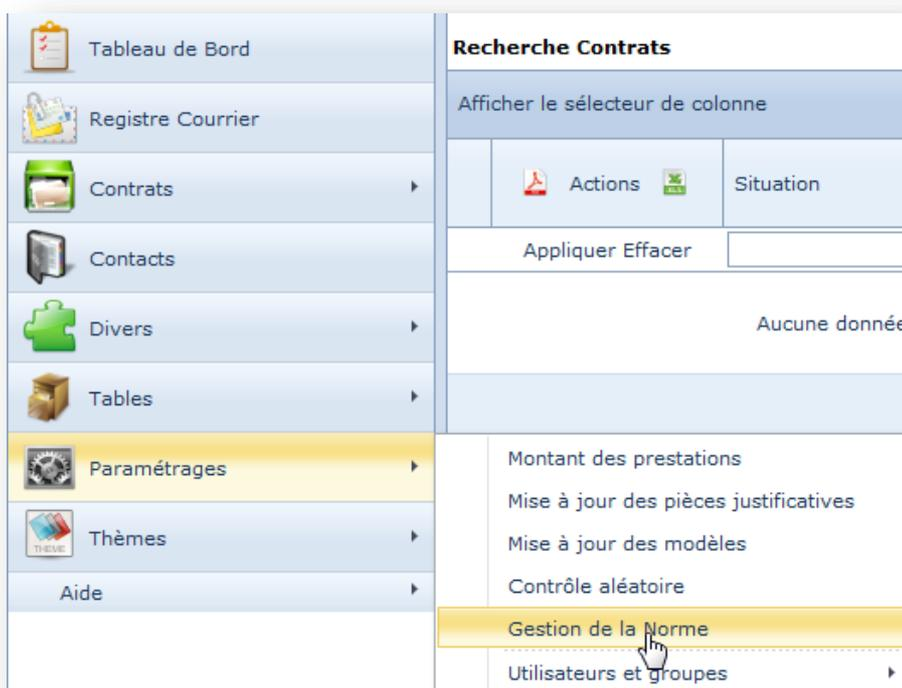
LA FORMATION	
CFA d'entreprise : <input checked="" type="checkbox"/> oui <input type="checkbox"/> non	Diplôme ou titre visé par l'apprenti : _ _
Dénomination du CFA responsable :	Intitulé précis :
DISTECH UNIVERSITE MONTESQUIEU	
N° UAI du CFA : 0 3 3 3 1 6 1 6	Code du diplôme : _ _ _ _ _ _ _ _
N° SIRET du CFA : 3 4 7 9 3 9 2 0 9 0 0 3 2	Organisation de la formation en CFA :

Divers

Gestion du remplissage du cadre réservé à l'organisme d'enregistrement

Il est désormais possible de paramétrer le remplissage ou non du cadre réservé à l'organisme d'enregistrement pour le Cerfa 2016 (No10106*06) ainsi que le nouveau Cerfa.

Pour modifier ce paramètre il faut se positionner sur le point de menu « Paramétrages → Gestion de norme » :



La fenêtre de gestion s'ouvre, permettant de modifier le paramètre de remplissage du cadre réservé et de valider en cliquant sur le bouton « Sauvegarder » :

